PARTE DE PRODUCCIÓN - GORONA DEL VIENTO
DATOS ACUMULADOS AL MES

MIERCOLES
30 de noviembre de 2022

HIDROEÓLICA GORONA DEL VIENTO

GRUPOS	POT. NOM. (MW)	PROD. BRUTA (MWh)	CONSUMO EN GENERACIÓN (MWh)	CONSUMO EN GENERACIÓN (%)	PROD. NETA (MWh)	CONSUMO EN PARADA (MWh)	CONSUMO EN BOMBEO (MWh)	SALDO FRONTERA (MWh)	REAJUSTE (NETA-CONS. PARADA-CONS. BOMBEOS-SALDO FRONTERA) (MWh)	REAJUSTE (%)	CARGA MÁX. (kW)	CARGA MEDIA (%)	HORAS FUNCIONAM. (Horas)	HORAS DE VIDA	HORAS UTIL. (centes.)	Nº de Acoples
Eólico 1	2,300	324,509	3,930	1,2	320,578	0,658					2	21	684,2	70.300	141,1	4
Eólico 2	2,300	333,196	4,110	1,2	329,086	0,683					2	22	668,2	67.526	144,9	6
Eólico 3	2,300	255,651	3,295	1,3	252,356	1,181					2	16	683,0	69.375	111,2	7
Eólico 4	2,300	397,892	4,819	1,2	393,073	0,469					2	25	700,0	69.971	173,0	2
Eólico 5	2,300	388,238	4,828	1,2	383,409	0,479					2	24	690,1	70.446	168,8	3
Total Eólica	11,500	1.699,485	20,983	1,2	1.678,503	3,470									147,8	22
Turbina 1	2,830	3,051	3,283	107,6	-0,232	12,883					0	4	27,3	7.950	1,1	35
Turbina 2	2,830	70,967	8,325	11,7	62,642	16,644					2	18	140,0	18.639	25,1	40
Turbina 3	2,830	214,066	28,306	13,2	185,760	6,770					2	19	408,8	34.562	75,6	21
Turbina 4	2,830	9,774	2,788	28,5	6,986	5,267					1	14	25,4	36.044	3,5	11
Total Turbinas	11,320	297,858	42,702	14,3	255,156	41,564									26,3	107
Bombeos	6,800						721,443									
CENTRAL	22,820	1.997,343	63,685	3,2	1.933,659	45,034	721,443	1.169,409	-2,227	-0,1					87,5	129

BOMBEO

Nombre	Pot. Nom. (MW)	Cons. Bombeo (MWh)
Trafo 1	3,400	310,827
Trafo 2	3,400	410,616
Total Bombeo	6,800	721,443

DEPÓSITOS
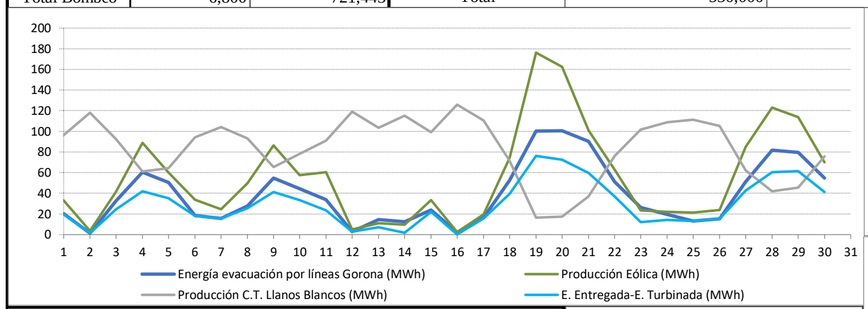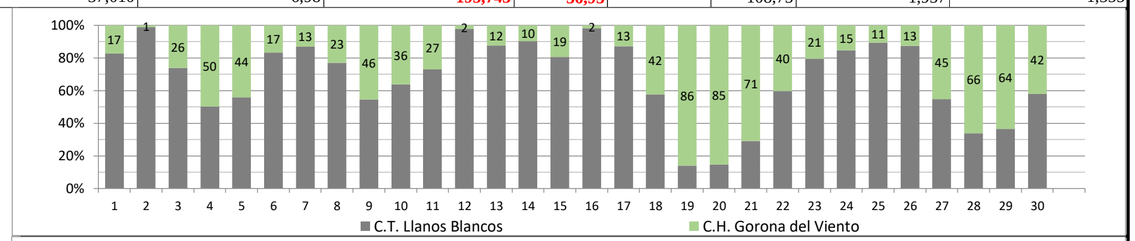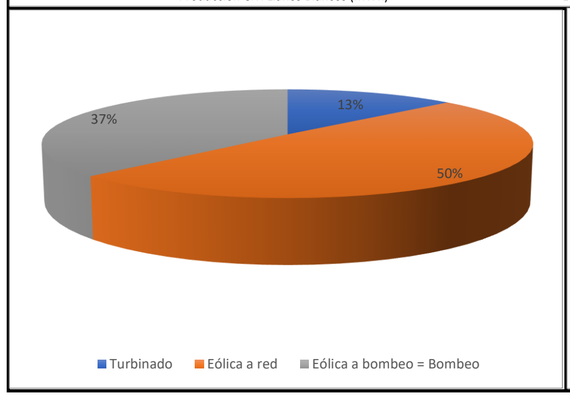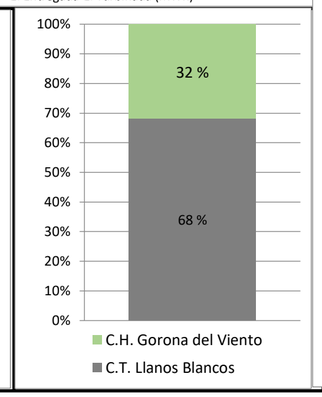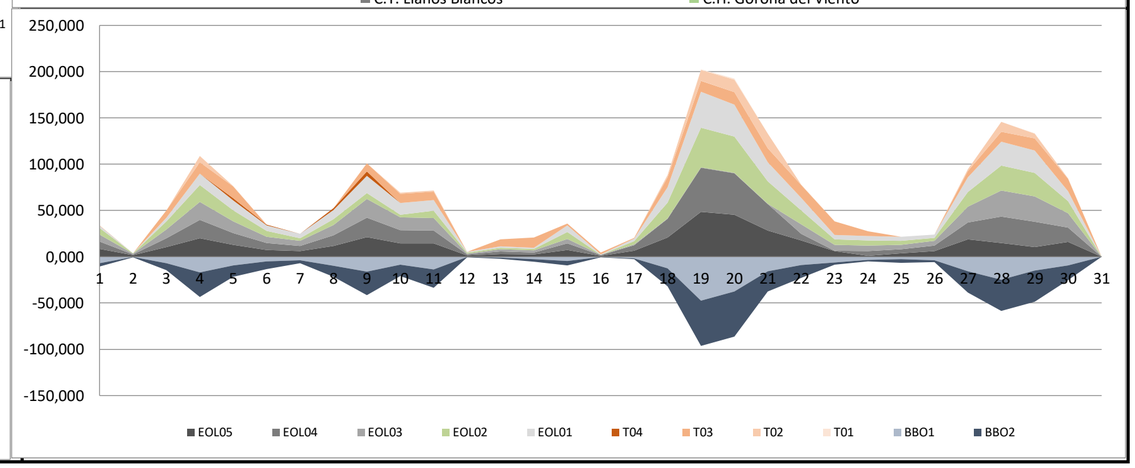
Nombre	Volúmen nominal (dam3)	Volúmen mínimo (dam3)	Volúmen mínimo (%)	Volúmen Real (dam3)	V. Real (%)	V. Req (Dm3)	V. Req (%)	PÉRD./GAN. (dam3)	REPOSICIÓN (dam3)
Balsa Superior	380,000	31,180	8,21	76,442	20,12			7,823	1,355
Balsa Inferior	150,000	5,830	3,89	119,301	79,53			-9,780	
Total	530,000	37,010	6,98	**195,743**	**36,93**		108,75	-1,957	1,355